



Login auf swissleague.tv

Um den Login- und Registrationsprozess möglichst einfach zu gestalten, kannst du dich mit deiner Email-Adresse anmelden, an welche dann zur Bestätigung ein AnmeldeLink gesendet wird. Alternativ kann auch ein Passwort gesetzt werden. Das Passwort kann jederzeit zurückgesetzt werden.

Login mit Link

1

Login Button

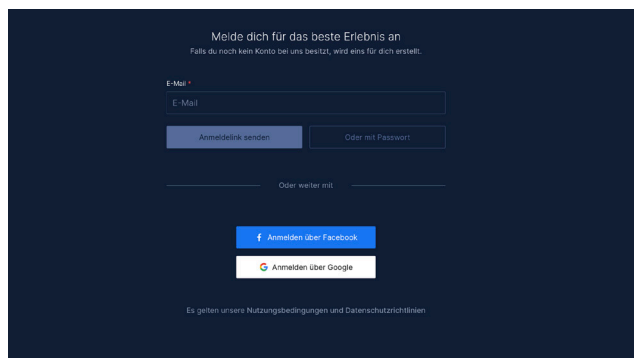
Um den Loginprozess zu starten, klickst du auf den Button der Infopage. Es kann auch der Button oben rechts in der Navigation benutzt werden.



2

Email eingeben

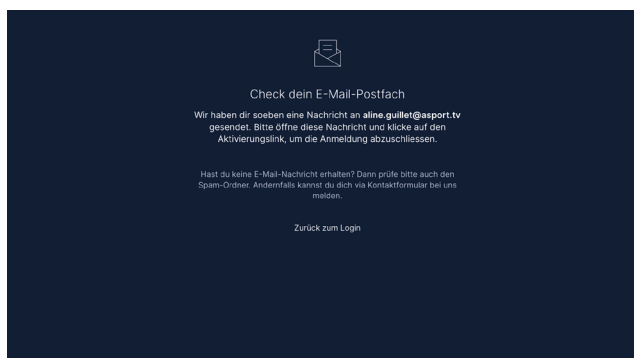
Wenn du ein Saisonabo gekauft hast, dann musst du dich zwingend mit der gleichen Email-Adresse anmelden, die du bei der Bestellung des Abos angegeben hast. Du kannst dich auch via Facebook und Google anmelden, solange du dort auch diese Mail hinterlegt hast.



3

Bestätigung

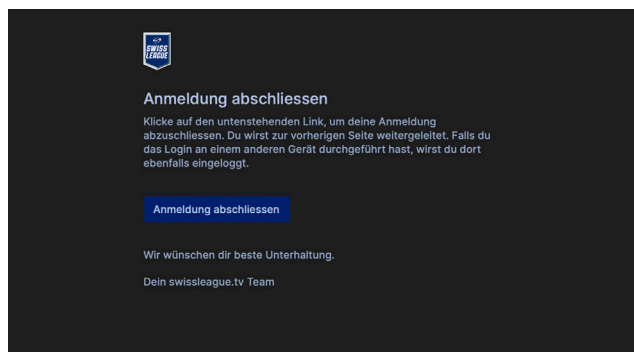
Um deine E-Mail zu bestätigen, wird ein Bestätigungsmail verschickt.



4

Mail mit Link

Der Vorgang wird durch das Anklicken des Buttons abgeschlossen. Wenn du kein Mail erhalten hast, prüfe auch deinen Spam-Ordner.






5

Digital-Abo ist aktiv

Wenn dein Saisonabo erfolgreich verbunden wurde, wird oben rechts eine Information mit «Digital-Abo aktiv» angezeigt.

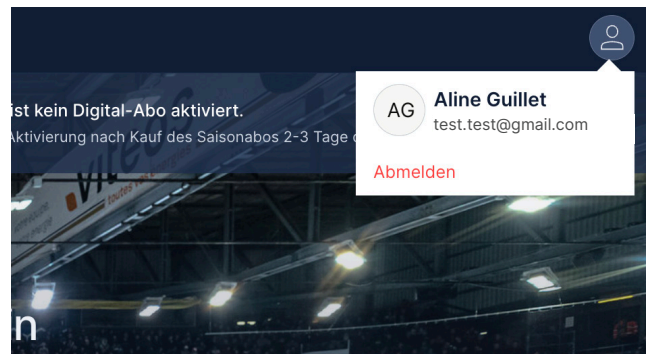


6

E-Mail prüfen

Um zu sehen, mit welcher Mail-Adresse du dich eingeloggt hast, kannst du diese mit einem Klick auf dein Profil anzeigen lassen.

Wichtig: Kunden welche sich nicht mit der Email-Adresse angemeldet haben, welche sie nicht für den Kauf des Saisonabo genutzt haben, können sich ausloggen und nochmals mit der passenden Email-Adresse anmelden.



Digital-Abo

Wenn du ein Saisonabo gekauft hast, dann musst du dich zwingend mit der gleichen Email-Adresse anmelden, die du bei der Bestellung des Abos angegeben hast.

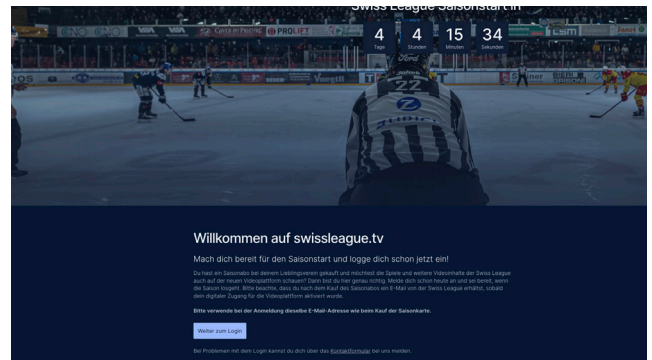
Login mit Passwort



1

Login Button

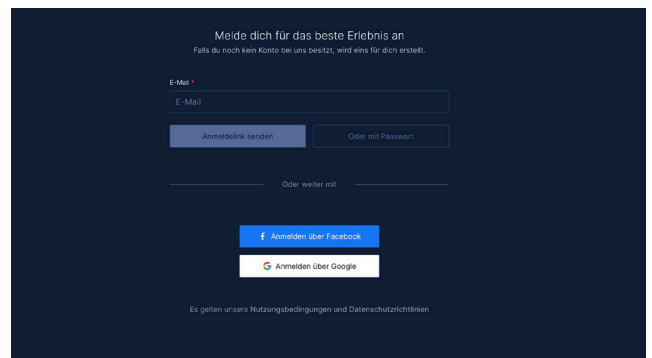
Um den Loginprozess zu starten, klickst du auf den Button der Infopage. Es kann auch der Button oben rechts in der Navigation benutzt werden.



2

Email eingeben

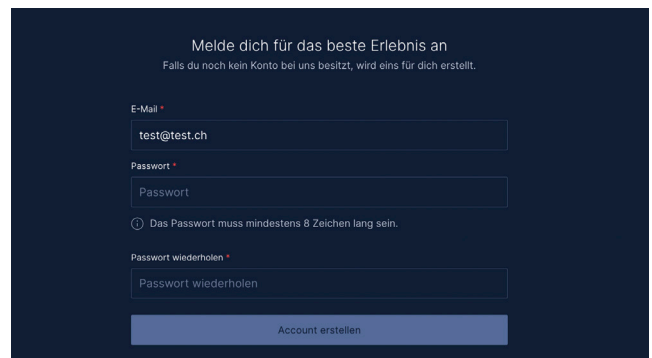
Wenn du ein Saisonabo gekauft hast, dann musst du dich zwingend mit der gleichen Email-Adresse anmelden, die du bei der Bestellung des Abos angegeben hast.



3

Passwort setzen und wiederholen

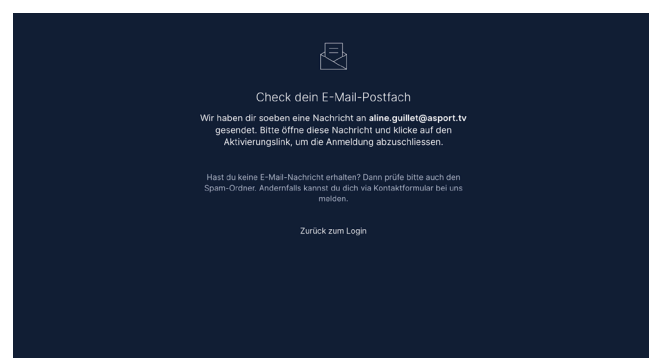
Wenn die Mail das erste Mal benutzt wird, muss ein Passwort gesetzt werden, welches mindestens 8 Zeichen lang ist. Das Passwort muss korrekt wiederholt werden.



4

Bestätigung

Um deine E-Mail und dein Passwort zu bestätigen, wird ein Bestätigungsmail verschickt. Dein Passwort wird erst nach dem Bestätigen dieses Mails mit deinem Account verknüpft.





Kontakt

Bei offenen Fragen helfen wir euch gerne weiter!

E-Mail

info@asport.tv